
 <p>académie Clermont-Ferrand</p> <p>MINISTÈRE DE L'ÉDUCATION NATIONALE, DE L'ENSEIGNEMENT SUPÉRIEUR ET DE LA RECHERCHE</p>  <p>Liberté - Égalité - Fraternité RÉPUBLIQUE FRANÇAISE</p>	Documentation	Version : 2.0 Validé
	<p>Application EDL Aide en ligne Doctorant</p>	CIA - SIL
		Projet EDL
		Enregistré le 26/09/2014

EDL – Echange Doctorant/lycéen

Aide en ligne Doctorant





 MINISTÈRE DE L'ÉDUCATION NATIONALE, DE L'ENSEIGNEMENT SUPÉRIEUR ET DE LA RECHERCHE 	Documentation	Version : 2.0 Validé
	Application EDL Aide en ligne Doctorant	CIA - SIL
		Projet EDL
		Enregistré le 26/09/2014

Table des matières

I. VOUS ETES UN DOCTORANT ET VOUS SOUHAITEZ VOUS INSCRIRE AU DISPOSITIF D'ECHANGE DOCTORANT / LYCEEN	3
I.1. VOUS UTILISEZ EDL POUR LA PREMIERE FOIS.....	3
I.1.1. Création de votre compte	3
I.1.1.a. Vérification en cours de saisie.....	4
I.1.1.b. Vous cliquez sur le bouton "Sauvegarder"	4
I.1.1.c. Vous cliquez sur le bouton "Annuler"	5
I.2. VOUS ETES INSCRIT DANS EDL.....	5
I.2.1. Connexion à l'application.....	6
I.2.1.a. Erreur lors de la connexion	6
I.2.1.a. Vous êtes connecté à EDL.....	7
I.2.2. Compléter ou modifier les informations de votre inscription	8
I.2.2.a. Cliquer sur le bouton Modifier	8
I.2.2.b. Vérification en cours de saisie.....	10
I.2.2.c. Vous cliquez sur le bouton "Sauvegarder"	10
I.2.2.d. Vous cliquez sur le bouton "Annuler"	11
I.3. CONSULTER VOS INTERVENTIONS	12
I.4. DESCRIPTION DES ETATS D'UNE INTERVENTION	12
I.5. ACCEDER A L'ESPACE PRESENTATION	13
I.6. SE DECONNECTER D'EDL.....	13

 MINISTÈRE DE L'ÉDUCATION NATIONALE, DE L'ENSEIGNEMENT SUPÉRIEUR ET DE LA RECHERCHE 	Documentation	Version : 2.0 Validé
	Application EDL Aide en ligne Doctorant	CIA - SIL
		Projet EDL
		Enregistré le 26/09/2014

I. Vous êtes un doctorant et vous souhaitez vous inscrire au dispositif d'échange doctorant / lycéen

I.1. Vous utilisez EDL pour la première fois

Vous devez vous inscrire en tant que Doctorant en cliquant sur le bouton à gauche de votre écran.

L'inscription est possible uniquement si une campagne d'inscription est ouverte. Si la campagne est fermée, le bouton "s'inscrire en tant que doctorant" n'existe pas.






Figure 1 - Page d'accueil EDL

I.1.1. Création de votre compte



Figure 2 - Ecran "création du compte doctorant"

Tous les champs de ce formulaire sont obligatoires pour la création de votre compte doctorant, ils sont notés *.

 MINISTÈRE DE L'ÉDUCATION NATIONALE, DE L'ENSEIGNEMENT SUPÉRIEUR ET DE LA RECHERCHE 	Documentation	Version : 2.0 Validé
	Application EDL Aide en ligne Doctorant	CIA - SIL
		Projet EDL
		Enregistré le 26/09/2014

I.1.1.a. Vérification en cours de saisie

Si les deux adresses électroniques ne sont pas identiques. Un message d'erreur est indiqué "Merci de saisir la même adresse email" et le bouton "Sauvegarder" est désactivé.

I.1.1.b. Vous cliquez sur le bouton "Sauvegarder"

a/ Des erreurs de saisie sont détectées

- Les champs notés obligatoires (*) sont contrôlés.

Si des champs ne sont pas renseignés, vous ne pouvez pas sauvegarder. Le premier champ obligatoire manquant est indiqué.

- Les champs "adresse email" et/ou "confirmer l'adresse email" sont contrôlés

Si une des adresses électronique n'est pas valide, vous ne pouvez pas sauvegarder. Un message d'erreur est affiché.

b/ Aucune erreur de saisie n'est détectée

- La création du compte est enregistrée



Un message vous indique que votre compte a été créé.



Figure 3 - Message "Confirmation de création de compte"

Vous devez cliquer sur le bouton "Fermer" pour retourner à la page de connexion d'ALOAA.

Pour poursuivre votre inscription, vous devez attendre de recevoir le message envoyé par l'application vous indiquant vos identifiants. Votre inscription, pour être prise en compte, doit obligatoirement être complétée.

 MINISTÈRE DE L'ÉDUCATION NATIONALE, DE L'ENSEIGNEMENT SUPÉRIEUR ET DE LA RECHERCHE 	Documentation	Version : 2.0 Validé
	Application EDL Aide en ligne Doctorant	CIA - SIL
		Projet EDL
		Enregistré le 26/09/2014

c/ Vous avez reçu par mail vos identifiants

Un message vous confirmant votre inscription est envoyé par EDL.

Lien sur
l'application EDL

De Application d'échange Doctorants Lycéens ✨
 Sujet [EDL] Voici vos identifiants de connexion à l'application EDL
 Pour [email redacted] ✨

Bonjour,

Vous venez de confirmer votre inscription au dispositif d'échange doctorants/lycéens
 Afin de valider votre inscription merci de la compléter à l'adresse suivante:
<http://bv.ac-clermont.fr/edl>
 à l'aide de vos identifiant [redacted] et mot de passe [redacted]

Cordialement,

Ce message est un message automatique. Merci de ne pas y répondre.

Identifiant

Mot de passe

1.1.1.c. Vous cliquez sur le bouton "Annuler"

Le message suivant apparait :

Souhaitez-vous quitter sans sauvegarder ?

a/ Vous cliquez sur le bouton "Oui"

Vous retournez à la page de connexion d'EDL.

b/ Vous cliquez sur le bouton "Non"

Vous retournez à la page de création

1.2. Vous êtes inscrit dans EDL

Vous devez vous connecter à l'aide du formulaire à droite de votre écran.

EDL ?

Doctorant désirant s'inscrire

La campagne d'inscription est ouverte du 01/09/2014 au 30/09/2014



Directeur d'ED ou doctorant déjà inscrit

Entrez l'identifiant et le mot de passe qui vous ont été communiqués

Identifiant

Mot de passe

Entrez vos identifiants reçu par mail

 MINISTÈRE DE L'ÉDUCATION NATIONALE, DE L'ENSEIGNEMENT SUPÉRIEUR ET DE LA RECHERCHE 	Documentation	Version : 2.0 Validé
	Application EDL Aide en ligne Doctorant	CIA - SIL
		Projet EDL
		Enregistré le 26/09/2014

I.2.1. Connexion à l'application

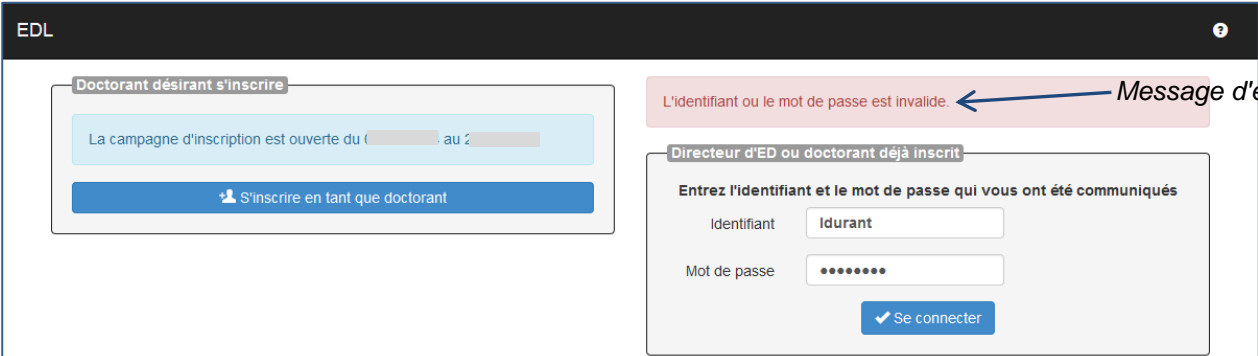
Vous avez renseigné votre identifiant et mot de passe reçu par mail lors de votre création de compte. (cf. I.1.1.b.c/Vous avez reçu par mail vos identifiants).

Cliquer sur le bouton "Se connecter".

I.2.1.a. Erreur lors de la connexion

Les identifiants renseignés ne sont pas corrects.

Un message d'erreur s'affiche à l'écran.



The screenshot shows the EDL application interface. On the left, there is a section for "Doctorant désirant s'inscrire" with a button "S'inscrire en tant que doctorant". On the right, there is a section for "Directeur d'ED ou doctorant déjà inscrit" with fields for "Identifiant" (containing "Idurant") and "Mot de passe" (masked with dots), and a "Se connecter" button. A red error message box at the top right of the login section states: "L'identifiant ou le mot de passe est invalide." An arrow points from the text "Message d'erreur" to this message box.

Vous devez ressaisir vos identifiants.

a/ Vous avez perdu vos identifiants



Vous ne pouvez pas vous connecter à l'application EDL car vous ne retrouvez pas vos identifiants.

Vous pouvez vous "inscrire en tant que nouveau doctorant".

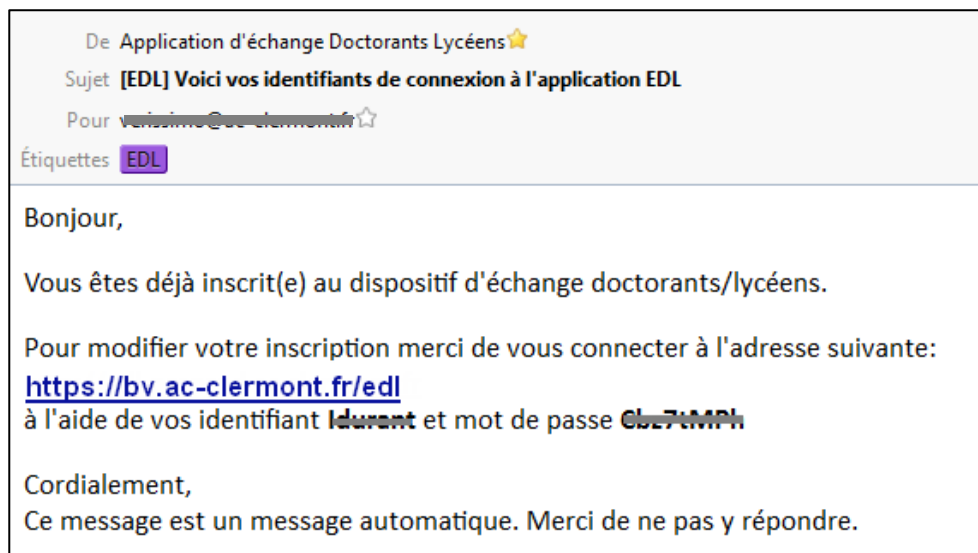
Lors de la sauvegarde, l'application vous signale que vous êtes déjà inscrit et que vos identifiants vont être renvoyé par mail à l'adresse indiquée lors de votre première inscription.



The screenshot shows a white dialog box with a title bar. The title is "Attention vous êtes déjà enregistré(e)". The main text reads: "Vous souhaitez modifier votre inscription, merci de vous connecter à l'application EDL à l'aide de vos identifiants." followed by "Un message vous rappelant vos identifiants vient d'être envoyé à l'adresse saisie lors de votre inscription." At the bottom, there is a blue button with a white 'X' icon and the text "Fermer".

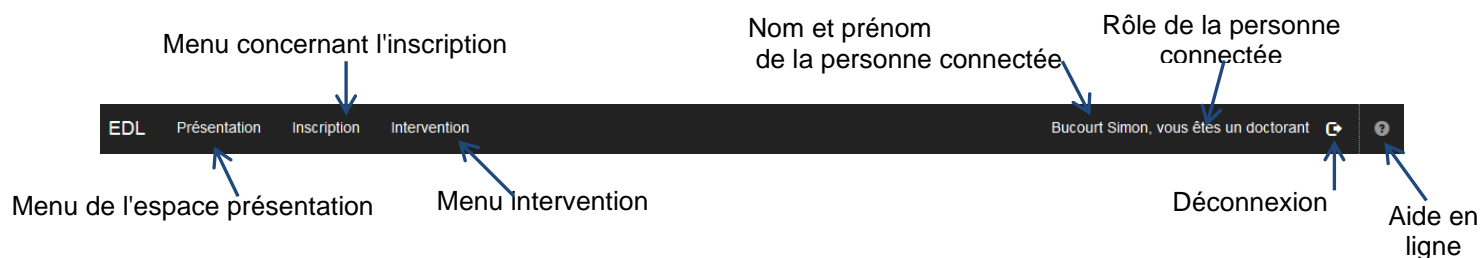
 <p>académie Clermont-Ferrand</p> <p>MINISTÈRE DE L'ÉDUCATION NATIONALE, DE L'ENSEIGNEMENT SUPÉRIEUR ET DE LA RECHERCHE</p>  <p>Liberté - Égalité - Fraternité RÉPUBLIQUE FRANÇAISE</p>	Documentation	Version : 2.0 Validé
	<p>Application EDL Aide en ligne Doctorant</p>	CIA - SIL
		Projet EDL
		Enregistré le 26/09/2014

Message envoyé par EDL :





1.2.1.a. Vous êtes connecté à EDL

a/ Présentation du bandeau



Les liens accessibles du bandeau sont inactifs lorsque vous modifiez votre inscription.

 MINISTÈRE DE L'ÉDUCATION NATIONALE, DE L'ENSEIGNEMENT SUPÉRIEUR ET DE LA RECHERCHE 	Documentation	Version : 2.0 Validé
	Application EDL Aide en ligne Doctorant	CIA - SIL
		Projet EDL
		Enregistré le 26/09/2014

I.2.2. Compléter ou modifier les informations de votre inscription

La modification de votre inscription est disponible uniquement pendant la campagne d'inscription.

Suite à votre connexion, vous avez accès à la consultation des informations de votre inscription.

Modifier son inscription



✓ Modifier État : Initialisé

Civilité: **Monsieur** Adresse email: **veronique@univ-clermont.fr**

Nom: **NON**

Prénom: **PRENOM**

Date de naissance: **01/01/1980**

Département géographique de votre domicile:

École doctorale: **Ecole doctorale des lettres, sciences humaines et sociales**

Laboratoire:

Département géographique du laboratoire:

Série BAC: Parcours post BAC:

Module "échange doctorants/lycéens" déjà validé: **Non**

Langues d'interventions:

Année de doctorat:

Intitulé de la thèse:

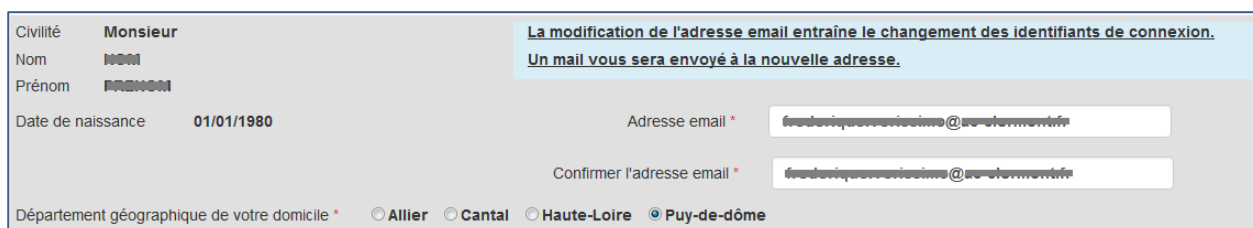
Notions appliquées:

Champs disciplinaires dominants:

I.2.2.a. Cliquer sur le bouton Modifier

L'écran contenant différents blocs à modifier ou compléter apparaît. Les champs notés * sont obligatoires.

a/ Premier bloc



Civilité: **Monsieur**

Nom: **NON**

Prénom: **PRENOM**

Date de naissance: **01/01/1980**



Adresse email *:

Confirmer l'adresse email *:

Département géographique de votre domicile *: ☐ Allier ☐ Cantal ☐ Haute-Loire ☒ Puy-de-dôme

La modification de l'adresse email entraîne le changement des identifiants de connexion. Un mail vous sera envoyé à la nouvelle adresse.

- **Civilité, nom, prénom, date de naissance** ne sont pas modifiables. Ces informations ont été créées lors de la création du compte.
- **L'adresse email** renseignée lors de la création du compte peut être modifiée. Le champ "Confirmer l'adresse email" doit être identique au champ "adresse email". La modification de l'email entraîne obligatoirement la modification du mot de passe de connexion. L'envoi d'un message à cette nouvelle adresse sera automatiquement envoyé afin de vous communiquer les nouveaux identifiants.
- Un seul **département géographique de votre domicile** peut être sélectionné.

 <p>académie Clermont-Ferrand</p> <p>MINISTÈRE DE L'ÉDUCATION NATIONALE, DE L'ENSEIGNEMENT SUPÉRIEUR ET DE LA RECHERCHE</p> 	Documentation	Version : 2.0 Validé
	<p>Application EDL Aide en ligne Doctorant</p>	CIA - SIL
		Projet EDL
		Enregistré le 26/09/2014

b/ Second bloc

École doctorale *

Laboratoire *

Département géographique du laboratoire * ☐ Allier ☐ Cantal ☐ Haute-Loire ☐ Puy-de-dôme

- **L'école doctorale** choisie à la création du compte peut être modifiée.
- La sélection de l'école doctorale entraîne un pré filtre des **laboratoires** proposés.
- Un seul **département géographique du laboratoire** peut être sélectionné.

c/ Troisième bloc

Série BAC * Parcours post BAC * aucune formation sélectionnée 9 formations disponibles

Module "échange doctorants/lycéens" déjà validé * ☐ Oui ☒ Non

Langues d'interventions * ☐ Anglais ☐ Allemand ☐ Espagnol ☒ Français

9 formations disponibles:

- CPGE
- Licence Pro
- Licence
- Master Pro
- Master
- IUT
- BTS
- Ecole ingénieure

- Sélectionner la série BAC suivie dans la liste proposée. Vous devez au moins sélectionner une série BAC.
- Si le BAC suivi n'est pas dans la liste, vous pouvez choisir "Autre". Une précision, obligatoire, vous sera alors demandée.

Série BAC *

Autre série du bac

- Sélectionner parmi les formations post BAC proposée. Vous devez choisir une ou plusieurs formations.
- Si une formation post BAC n'est pas dans la liste, vous pouvez choisir "Autre". Une précision, obligatoire, vous sera alors demandée.

Parcours post BAC * 3 formations sélectionnées 6 formations disponibles

3 formations sélectionnées:



- Master Pro
- IUT
- Autre

6 formations disponibles:

- CPGE
- Licence Pro
- Licence
- Master
- BTS
- Ecole ingénieure

Précision pour formation autre

- Choisir si vous avez déjà validé le module "échange doctorants/lycéens".
- Cocher la ou les langues d'interventions possibles.

 MINISTÈRE DE L'ÉDUCATION NATIONALE, DE L'ENSEIGNEMENT SUPÉRIEUR ET DE LA RECHERCHE 	Documentation	Version : 2.0 Validé
	Application EDL Aide en ligne Doctorant	CIA - SIL
		Projet EDL
		Enregistré le 26/09/2014

d/ Quatrième bloc

- Choisir dans la liste l'année du doctorat.
- Renseigner l'intitulé de la thèse. Le nombre de caractères est limité à 255 maximums.

Année doctorat *

Intitulé de la thèse : * 255 caractères maximum à saisir

Notions appliquées ⓘ : * 255 caractères maximum à saisir

Champs disciplinaires dominants (maximum 2) *

aucune discipline sélectionnée
15 disciplines disponibles

- Economie
- Gestion
- Géographie
- Histoire
- Langue
- Français
- Mathématiques
- Philosophie

- Renseigner les notions appliquées. Le nombre de caractères est limité à 255 maximums. Une information bulle permet de connaître l'information attendue.

Notions appliquées ⓘ : * 255 caractères maximum à saisir

Reformulation de votre intitulé de thèse en quelques mots permettant d'identifier des notions vues en lycée que vous appliquez et/ou quelques domaines d'application

- Sélectionner dans la liste les champs disciplines correspondant à votre thèse. Au maximum 2. Si le champ n'apparaît pas dans la liste vous pouvez choisir "Autre" et préciser son libellé.

Champs disciplinaires dominants (maximum 2) *

1 discipline sélectionnée
14 disciplines disponibles

- Autre
- Mathématiques
- Philosophie
- Physique
- Social
- Sciences du vivant
- Chimie
- Sciences de la Terre
- Education physique et sportive

Précision pour champs disciplinaire autre

1.2.2.b. Vérification en cours de saisie



Si les deux adresses électroniques ne sont pas identiques. Un message d'erreur est indiqué "Merci de saisir la même adresse email" et le bouton "Sauvegarder" est désactivé.

1.2.2.c. Vous cliquez sur le bouton "Sauvegarder"

a/ Des erreurs de saisie sont détectées

- Les champs notés obligatoires (*) sont contrôlés.

Si des champs ne sont pas renseignés, vous ne pouvez pas sauvegarder. Le premier champ obligatoire manquant est indiqué.

 MINISTÈRE DE L'ÉDUCATION NATIONALE, DE L'ENSEIGNEMENT SUPÉRIEUR ET DE LA RECHERCHE 	Documentation	Version : 2.0 Validé
	Application EDL Aide en ligne Doctorant	CIA - SIL
		Projet EDL
		Enregistré le 26/09/2014

- Les champs "adresse email" et/ou "confirmer l'adresse email" sont contrôlés

Si une des adresses électronique n'est pas valide, vous ne pouvez pas sauvegarder. Un message d'erreur est affiché.

b/ Aucune erreur de saisie n'est détectée

Retour sur l'écran de consultation.

Un message de confirmation vous indique que votre inscription a été mise à jour.

L'inscription a été mise à jour.

✓ Modifier
État : Initialisé

Civilité: **Monsieur**
Nom: **NOU**
Prénom: **PRENOM**
Date de naissance: **01/01/1980**
Département géographique de votre domicile: **Puy-de-dôme**

Adresse email: **vericaine@ac-clermont.fr**

École doctorale: **Ecole doctorale des lettres, sciences humaines et sociales**
Laboratoire: **Cancer Resistance Exploring and Targeting**
Département géographique du laboratoire: **Puy-de-dôme**

Série BAC: **S**
Module "échange doctorants/lycéens" déjà validé: **Non**
Langues d'interventions: **Français**

Parcours post BAC:

- Master Pro
- IUT

Année de doctorat: **Première**
Intitulé de la thèse: **intitulé thèse**
Notions appliquées: **notions appliquées**
Champs disciplinaires dominants:

- Mathématiques

a/ Aucune erreur de saisie n'est détectée et vous avez modifié votre adresse email

Retour sur l'écran de consultation.

Un message de confirmation vous indique que votre inscription a été mise à jour.


L'inscription a été mise à jour. Votre adresse email a bien été modifiée

Un message vous est envoyé par EDL vous communiquant vos nouveaux identifiants.

1.2.2.d. Vous cliquez sur le bouton "Annuler"

Les modifications apportées ne sont pas conservées.










Retour sur l'écran de consultation.

académie Clermont-Ferrand MINISTÈRE DE L'ÉDUCATION NATIONALE, DE L'ENSEIGNEMENT SUPÉRIEUR ET DE LA RECHERCHE 	Documentation	Version : 2.0 Validé
	Application EDL Aide en ligne Doctorant	CIA - SIL
		Projet EDL
		Enregistré le 26/09/2014

1.3. Consulter vos interventions

A partir du bandeau vous pouvez consulter vos interventions quel que soit leur état (cf. I.2.1.a.a/Présentation du bandeau)

Il suffit de cliquer sur le bouton action  en face de l'intervention voulue

Mes interventions					
N°	Établissement	Intervenants	État	Date état	Action
	Tous				
4	Lycée général et technologique La Fayette - Lycée des métiers de l'ingénierie industrielle, CLERMONT-FERRAND	Bucourt Simon (SF) - Bucourt Test (LSHS) - Test3 Simon (LSHS)	Complétée	09/09/2014	
6	Lycée général Blaise de Vigenère, SAINT-POURCAIN-SUR-SIOULE	Bucourt Simon (SF) - Bucourt Simon (SPI) - Bucourt Test (LSHS) - Bucourt Test (LSHS) - Doc 1 (SVSAE)	Finalisée	26/09/2014	
8	Lycée général Blaise de Vigenère, SAINT-POURCAIN-SUR-SIOULE	Bucourt Simon (SF) - Test Simon (SEJPG)	Programmée	25/09/2014	
10	Lycée général Blaise de Vigenère, SAINT-POURCAIN-SUR-SIOULE	Bucourt Simon (SF) - Bucourt Simon (SPI) - Test1 Simon2 (SPI)	Initialisée	25/09/2014	
12	Lycée général Blaise de Vigenère, SAINT-POURCAIN-SUR-SIOULE	Bucourt Simon (SF) - Bucourt Simon (SPI) - Directeur Dido (LSHS) - Test Simon (SEJPG) - Testdoctorant Test (SVSAE)	Complétée	23/09/2014	
23	Lycée général et technologique C. et P. Virlogeux, RIOM	Bucourt Simon (SF) - Bucourt Simon (SPI)	Refusée	16/09/2014	
30	Lycée polyvalent Blaise Pascal, AMBERT	Bucourt Simon (SF) - Bucourt Test (LSHS) - Test Simon (SEJPG)	Proposée	22/09/2014	
32	Lycée général Blaise Pascal, CLERMONT-FERRAND	Bucourt Simon (SF) - Test Simon2 (LSHS) - Test1 Simon2 (SPI)	Acceptée	22/09/2014	
33	Lycée général et technologique C. et P. Virlogeux, RIOM	Bucourt Simon (SF) - Test Simon (SEJPG) - Test1 Simon2 (SPI)	Programmée	23/09/2014	



LSHS : Ecole doctorale des lettres, sciences humaines et sociales
 SVSAE : Ecole doctorale des sciences de la vie, santé, agronomie, environnement
 SEJPG : Ecole doctorale des sciences économiques, juridiques, politiques et de gestion
 SF : Ecole doctorale des sciences fondamentales
 SPI : Ecole doctorale des sciences pour l'ingénieur

Suivant leur état d'avancement, vous aurez accès à plus ou moins de renseignements dans le contenu de vos interventions.

1.4. Description des états d'une intervention

Une intervention passe par plusieurs états :

- le pilote académique compose une intervention avec un établissement et des doctorants, l'état de l'intervention est à **initialisée**.
- le pilote académique envoie une proposition d'intervention à l'établissement, l'état de l'intervention est à **proposée**.
- Le chef d'établissement accepte la proposition d'intervention, l'état de l'intervention passe à **acceptée**.
- Le chef d'établissement refuse la proposition d'intervention, l'état de l'intervention passe à **refusée**.
- Le chef d'établissement complète l'enseignant animateur, l'état de l'intervention passe à **complétée**.
- Le chef d'établissement ou l'enseignant animateur complète l'intervention, le chef d'établissement soumet la complétion au pilote académique, l'état de l'intervention passe à **soumise**.
- Le pilote académique finalise l'intervention, l'état de l'intervention passe à **finalisée**.
- Le chef d'établissement détermine les dates de l'intervention, l'état de l'intervention passe à **programmée**.

 MINISTÈRE DE L'ÉDUCATION NATIONALE, DE L'ENSEIGNEMENT SUPÉRIEUR ET DE LA RECHERCHE  LIBERTÉ - ÉGALITÉ - FRATERNITÉ RÉPUBLIQUE FRANÇAISE	Documentation	Version : 2.0 Validé
	Application EDL Aide en ligne Doctorant	CIA - SIL
		Projet EDL
		Enregistré le 26/09/2014

1.5. Accéder à l'espace présentation

A partir du bandeau, vous pouvez accéder à l'espace présentation. (cf. I.2.1.a.a/Présentation du bandeau)

Rappel : les liens accessibles du bandeau sont inactifs lorsque vous modifiez votre inscription.

1.6. Se déconnecter d'EDL

A partir du bandeau, vous pouvez vous déconnecter de l'application. (cf. I.2.1.a.a/Présentation du bandeau)

Rappel : les liens accessibles du bandeau sont inactifs lorsque vous modifiez votre inscription.